北基國際股份有限公司及子公司

合併財務報告暨會計師核閱報告

民國一〇九年及一〇八年第二季

公司地址:新北市板橋區新海路137號 電話:(02)2259-6969 日 錄

項	<u>頁</u> 次
一、封 面	1
二、目 錄	2
三、會計師核閱報告書	3
四、合併資產負債表	4
五、合併綜合損益表	5
六、合併權益變動表	6
七、合併現金流量表	7
八、合併財務報告附註	
(一)公司沿革	8
(二)通過財務報告之日期及程序	8
(三)新發布及修訂準則及解釋之適用	8~9
(四)重大會計政策之彙總說明	9~10
(五)重大會計判斷、估計及假設不確定性之主要來源	10
(六)重要會計項目之說明	10~28
(七)關係人交易	28~30
(八)質押之資產	31
(九)重大或有負債及未認列之合約承諾	31
(十)重大之災害損失	31
(十一)重大之期後事項	31
(十二)其 他	32
(十三)附註揭露事項	
1. 重大交易事項相關資訊	32~33
2.轉投資事業相關資訊	34
3.大陸投資資訊	34
4.主要股東資訊	34
(十四)部門資訊	35



安侯建業解合會計師重務府 KPMG

台北市110615信義路5段7號68樓(台北101大樓) 68F., TAIPEI 101 TOWER, No. 7, Sec. 5, Xinyi Road, Taipei City 11049, Taiwan (R.O.C.)

Telephone 電話 + 886 (2) 8101 6666 Fax 傳真 + 886 (2) 8101 6667 Internet 網址 kpmg.com/tw

會計師核閱報告

北基國際股份有限公司董事會 公鑒:

前言

北基國際股份有限公司及其子公司民國一〇九年及一〇八年六月三十日之合併資產負債 表,與民國一〇九年及一〇八年四月一日至六月三十日及一〇九年及一〇八年一月一日至六月 三十日之合併綜合損益表,暨民國一〇九年及一〇八年一月一日至六月三十日之合併權益變動 表及合併現金流量表,以及合併財務報告附註(包括重大會計政策彙總),業經本會計師核閱竣 事。依證券發行人財務報告編製準則及金融監督管理委員會認可並發布生效之國際會計準則第 三十四號「期中財務報導」編製允當表達之合併財務報告係管理階層之責任,本會計師之責任 係依據核閱結果對合併財務報告作成結論。

範圍

除保留結論之基礎段所述者外,本會計師係依照審計準則公報第六十五號「財務報表之核 閱」執行核閱工作。核閱合併財務報告時所執行之程序包括查詢(主要向負責財務與會計事務之 人員查詢)、分析性程序及其他核閱程序。核閱工作之範圍明顯小於查核工作之範圍,因此本會 計師可能無法察覺所有可藉由查核工作辨認之重大事項,故無法表示查核意見。

保留結論之基礎

如合併財務報告附註四(二)所述,列入上開合併財務報告之部份非重要子公司,係依該等 被投資公司同期間未經會計師核閱之財務報告為依據,民國一〇九年及一〇八年六月三十日之 資產總額分別為813,730千元及577,755千元,分別占合併資產總額之16.22%及11.92%;負債總 額分別為587,891千元及391,989千元,分別占合併負債總額之20.85%及14.65%;民國一〇九年 及一〇八年四月一日至六月三十日及一〇九年及一〇八年一月一日至六月三十日之綜合損益分 別為6,276千元、(805)千元、(6,475)千元及6,915千元,分別占合併綜合損益之14.84%、 (3.68)%、(17.30)%及14.92%。

除上段所述者外,如合併財務報告附註六(五)所述,北基國際股份有限公司及其子公司民國一〇九年及一〇八年六月三十日採用權益法之投資分別為203,883千元及221,980千元,暨民國一〇九年及一〇八年四月一日至六月三十日及一〇九年及一〇八年一月一日至六月三十日採用權益法之關聯企業損益之份額分別為(2,978)千元、(3,544)千元、(5,819)千元及(8,114)千元,係依該等被投資公司同期間未經會計師核閱之財務報告為依據。

KPMG

保留結論

依本會計師核閱結果,除保留結論之基礎段所述該等被投資公司財務報告倘經會計師核 閱,對合併財務報告可能有所調整之影響外,並未發現上開合併財務報告在所有重大方面有未 依照證券發行人財務報告編製準則及金融監督管理委員會認可並發布生效之國際會計準則第三 十四號「期中財務報導」編製,致無法允當表達北基國際股份有限公司及其子公司民國一〇九 年及一〇八年六月三十日之合併財務狀況,與民國一〇九年及一〇八年四月一日至六月三十日 及一〇九年及一〇八年一月一日至六月三十日之合併財務績效暨民國一〇九年及一〇八年一月 一日至六月三十日之合併現金流量之情事。

安侯建業聯合會計師事務所



證券主管機關 金管證審字第1010004977號 核准簽證文號 (89)台財證(六)第62474號 民 國 一〇九 年 八 月 五 日

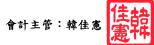
民國一〇九年及一〇八年六月 北基國際股份有限公司及子公司 各件資產負債委 民國一〇九年六月三十日 三〇八千 長月三十一日及六月三十日

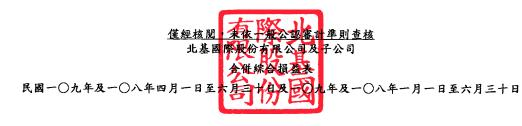
單位:新台幣千元

		109.6.30		108.12.31		108.6.30					109.6.30		108.12.31		108.6.30	
	资 產 流動資產:	_金 額_	%	金額	%	金額	%		負債及權益 流動負債:	金	額	%	金額	%	金額	%
1100	現金及約當現金(附註六(一))	\$ 163,517	3	199,327	4	150,281	3	2100	短期借款(附註六(十三)及八)	\$	222,500	4	222,500	4	392,500	8
1150	應收票據(附註六(三))	168	-	328	-	185	-	2110	應付短期票券(附註六(十二))		89,967	2	89,951	2	39,974	1
1170	應收帳款淨額(附註六(三)(二十)及七)	16,678	-	22,671	-	33,784	1	2150	應付票據		17,412	-	180	-	15,070	-
130X	存貨(附註六(四)及八)	456,871	10	451,138	9	466,121	10	2170	應付帳款		251,206	5	146,987	3	207,427	4
1479	其他流動資產-其他(附註六(十一)、七及八)	69,918	1	73,258	1	70,409	1	2200	其他應付款		106,123	2	78,569	2	120,708	2
	流動資產合計	707,152	_14	746,722	<u> 14</u>	720,780	15	2230	本期所得税负债		12,932	_	17,098	-	14,885	-
	非流動資產:							2280	租賃負債-流動(附註六(十五)及七)		79,495	2	78,493	2	48,520	1
1517	透過其他綜合損益按公允價值衡量之金融資產一非流							2322	一年內到期長期借款(附註六(十四)及八)		173,755	4	218,964	4	243,907	5
	動(附註六(二))	598	-	600	-	650	-	2399	其他流動負債-其他(附註六(二十)及七)		45,782	1	45,520	_1	44,474	1
1550	採用權益法之投資(附註六(五))	203,883	4	204,702	4	221,980	5		流動負債合計		999,172	20	898,262	18	1,127,465	22
1600	不動産、廠房及設備(附註六(七)及八)	3,092,063	62	3,106,458	61	3,076,029	63		非流動負債:							
1755	使用權資產(附註六(八)及七)	847,534	17	879,928	18	662,814	14	2540	長期借款(附註六(十四)及八)	1	,093,738	22	1,248,147	23	1,021,211	21
1760	投資性不動產淨額(附註六(九))	34,620	1	34,863	1	35,109	1	2580	租賃負債-非流動(附註六(十五)及七)		725,251	14	754,428	15	524,829	11
1840	遞延所得稅資產	15,898	-	15,898	-	13,118	-	2670	其他非流動負債一其他		1,826		1,769	-	2,341	
1915	預付設備款	21,084	-	15,898	-	25,507	-		非流動負債合計	1	,820,815	36	2,004,344	38	1,548,381	32
1920	存出保證金(附註七)	79,386	2	78,771	2	76,746	2		負債總計	2	,819,987	_56	2,902,606	56	2,675,846	54
1995	其他非流動資產-其他(附註六(十)(十一)及八)	13,343		15,277		13,944			歸屬於母公司業主之權益(附註六(十八)):							
	非流動資產合計	4,308,409	86	4,352,395	86	4,125,897	85	3110	普通股股本	1	,918,332	38	1,918,332	38	1,918,332	40
								3200	資本公積		78,270	2	78,270	2	78,270	2
								3300	保留盈餘		185,326	4	182,548	4	175,789	4
								3400	其他權益		(1,612)		(1,610)	<u> </u>	(1,560)	<u> </u>
									歸屬母公司業主之權益合計	2	,180,316	44	2,177,540	44	2,170,831	46
								36XX	非控制權益		15,258		18,971			-
									權益合計	2	,195,574	44	2,196,511	44	2,170,831	46
	資產總計	\$ <u>5,015,561</u>	<u>100</u>	5,099,117	<u>100</u>	4,846,677	<u>100</u>		負債及權益總計	\$ <u>5</u>	,015,561	<u>100</u>	5,099,117	100	4,846,6 77	<u>100</u>









單位:新台幣千元

		109年	4月至6		108年4月至		_109年1月至		108年1月至	6月
4000	營業收入(附註六(二十)及七)	<u>金</u> \$ 92	<u>額</u> 23,406	<u>%</u> 100	<u>金額</u>	<u>%</u>	金額	<u>_%</u>	<u>金額</u>	<u>%</u>
4000 5000	警案放入(Mith)(一)) 警案成本(附註六(四))				1,297,960	100	2,088,597	100	2,505,860	100
5000	管案成本(州社八〇))				1,131,909		1,724,400		2,156,563	<u>86</u>
	************************************	2(07,729	22	166,051	_13	364,197	17	349,297	14
6100	ぎ来 算用(内 年八(て)八八八八〇) (八〇) (八〇) (推銷費用	17			100.007	10	074 050	10	054005	10
6200	伊 · · · · · · · · · · · · · · · · · · ·		35,923	15	128,007	10	274,358	13	254,225	10
6200	管建費用合計		17,306	2	17,458		32,759	2	34,334	
	宫来莫几百日 苍紫净利		53,229	<u> 17</u>	145,465		307,117	<u>15</u>	288,559	
7000	宫来/F7礼 营業外收入及支出:		54,500	5	20,586	2	57,080	2	60,738	3
7000	宫兼升收八及文山· 利息收入		104		105					
7100			104	-	125	-	253	-	285	-
7010	其他收入(附註六(十五)及七)		8,760	1	18,536	1	14,610	1	23,378	1
7020	其他利益及損失		(175)	-	(191)	-	231	-	(544)	-
7050	財務成本(附註六(四)(十五))		(8,581)	(1)	(6,721)	(1)	(17,941)	(1)	(14,798)	
7770	採用權益法認列之關聯企業損失之份額(附註六(五))		<u>(2,978</u>)	-	(3,544)	<u> </u>	(5,819)		(8,114)	
	營業外收入及支出合計		<u>(2,870</u>)		8,205	<u> </u>	(8,666)	<u> </u>	207	_ _
	稅前淨利	4	51,630	5	28,791	2	48,414	2	60,945	3
7950	滅:所得稅費用(附註六(十七))		9,333	1	6,899	1	10,982	1	14,586	1
	本期淨利		42,297	4	21,892	_1	37,432	1	46,359	2
8300	其他综合损益:									
8310	不重分類至損益之項目									
8316	透過其他綜合損益按公允價值衡量之權益工具投資未實現									
	評價損益		(2)	-	-	-	(2)	-	(50)	-
8349	滅:與不重分類之項目相關之所得稅									
8300	本期其他綜合損益		(2)	_			(2)	<u> </u>	(50)	
	本期綜合損益總額	\$ <u></u>	<u>42,295</u>	4	21,892		37,430	1	46,309	2
	本期淨利歸屬於:									
8610	母公司業主	\$ 4	43,555	4	21,848	1	41,145	1	46,141	2
8620	非控制權益		(1,258)		44		(3,713)		218	
		\$ <u></u> 4	12,29 7	4	21,892	1	37,432	1	46,359	2
	綜合損益總額歸屬於:									
8710	母公司業主	\$ 4	43,553	4	21,798	1	41,143	1	46,091	2
8720	非控制權益		<u>(1,258</u>)				(3,713)		218	
		\$ <u></u>	42,295	4	21,892	_1	37,430	1	46,309	2
	每股盈餘(附註六(十九))(單位:新台幣元)									
9750	基本每股盈餘	<u>\$</u>		0.23		<u>0.11</u>		0.21		0.24
9850	稀释每股盈餘	\$		0.23		0.11		0.21		0.24





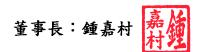


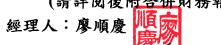
僅經核閱,才	依一般公認審	<u>計準則查核</u>
北基國際	股份有限公司》	及子公司
	分權益變動表	
ĩ		
民國一〇九年及-	- ① N 年 - 1 角 -	日至六月三十日

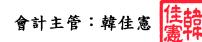
單位:新台幣千元

				歸屬於母公	司業主之權益			<u>·</u> _		
	股本			保留系	2餘		<u>其他權益項目</u> 透過其他綜合損 益按公允價值衡	歸屬於母		
	普通股 股 本	資本公積	法定盈 餘公積	特別盈 餘公積	未分配 盈 餘	合 計	量之權益工具投 資 利 益(損失)	公司業主 權益總計	非控制 權 益	權益總額
民國一〇八年一月一日餘額	<u>\$ 1,918,332</u>	74,406	89,784		78,231	168,015	(1,510)	2,159,243	7,933	2,167,176
盈餘指撥及分配:										
提列法定盈餘公積	-	-	7,644	-	(7,644)	-	-	-	-	-
提列特別盈餘公積	-	-	-	1,510	(1,510)	-	-	-	-	-
普通股現金股利					(38,367)	(38,367)		(38,367)		(38,367)
	<u> </u>	<u> </u>	7,644	1,510	(47,521)	(38,367)		(38,367)		(38,367)
本期淨利	-	-	-	-	46,141	46,141	-	46,141	218	46,359
本期其他綜合損益	<u> </u>	<u> </u>					(50)	(50)		(50)
本期綜合損益總額		<u> </u>			46,141	46,141	(50)	46,091	218	46,309
非控制權益增減		3,864			<u> </u>	<u> </u>	<u> </u>	3,864	(8,151)	(4,287)
民國一〇八年六月三十日餘額	\$ <u>1,918,332</u>	78,270	97,428	1,510	76,851	175,789	(1,560)	2,170,831		2,170,831
民國一〇九年一月一日餘額	\$1,918,332	78,270	97,428	1,510	83,610	182,548	(1,610)	2,177,540	18,971	2,196,511
盈餘指撥及分配:										
提列法定盈餘公積	-	-	5,290	-	(5,290)	-	-	-	-	-
提列特别盈餘公積	-	-	-	100	(100)	-	-	-	-	-
普通股現金股利		<u> </u>	<u> </u>	<u> </u>	(38,367)	(38,367)	<u> </u>	(38,367)		(38,367)
	<u> </u>		5,290	100	(43,757)	(38,367)	<u> </u>	(38,367)		(38,367)
本期淨利	-	-	-	-	41,145	41,145	-	41,145	(3,713)	37,432
本期其他綜合損益	·			<u> </u>			(2)	(2)		(2)
本期綜合損益總額	<u> </u>		<u> </u>		41,145	41,145	(2)	41,143	(3,713)	37,430
民國一〇九年六月三十日餘額	\$ <u>1,918,332</u>	78,270	102,718	1,610	80,998	185,326	(1,612)	2,180,316	15,258	2,195,574

(請詳閱後附合併財務報告附註)



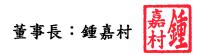





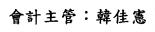
<u>僅經核閱,未接一般公認審計準則查核</u> 北基國際股份有限公司及子公司 合併現金流量表 民國一○九年及一○人年一月一日至六月三十日

單位:新台幣千元

	109年1月至6月	108年1月至6月
營業活動之現金流量: 		
本期稅前淨利	\$ 48,414	60,945
調整項目:		
收益費損項目		
折舊費用	86,514	66,437
攤銷費用	923	2,465
利息費用	17,941	14,798
利息收入	(253)	(284)
股利收入	(100)	(70)
採用權益法認列之關聯企業損失之份額	5,819	8,114
處分及報廢不動產、廠房及設備(利益)損失	(592)	233
收益費損項目合計	110,252	91,693
與營業活動相關之資產/負債變動數:		
應收票據	160	339
應收帳款	5,992	3,317
其他應收款	54	254
存貨	(5,733)	(93,795)
其他流動資產	8,821	(17,926)
其他非流動資產	739	
與營業活動相關之資產之淨變動合計	10,033	(107,811)
應付票據	10	29
應付帳款	104,219	51,718
其他應付款	(11,051)	(5,934)
其他流動負債	39	(1,903)
與營業活動相關之負債之淨變動合計	93,217	43,910
與營業活動相關之資產及負債之淨變動合計	103,250	(63,901)
調整項目合計	213,502	27,792
營運產生之現金流入	261,916	88,737
收取之利息	253	284
收取之股利	100	70
支付之利息	(17,941)	(14,798)
支付之所得税	(15,148)	(17,563)
營業活動之淨現金流入	229,180	56,730





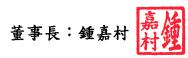




<u>僅經核閱,未依一般公認審計準則查核</u> 北基國際股份有限公司及子公司 合併現金流量表(續) 民國一○九年及一○人年—月—日至六月三十日

單位:新台幣千元

	109年1月至6月	108年1月至6月
投資活動之現金流量:		<u>t</u>
取得採用權益法之投資	(5,000)	-
預付投資款增加	(5,534)	-
取得不動產、廠房及設備	(10,262)	(90,172)
處分不動產、廠房及設備	892	-
存出保證金增加	(615)	(6,910)
其他非流動資產增加	(187)	(188)
取得使用權資產	-	(14,571)
預付設備款增加	(4,947)	6,904
投資活動之淨現金流出	(25,653)	(104,937)
籌資活動之現金流量:		
短期借款增加	-	140,000
應付短期票券增加	16	-
舉借長期借款	565,000	585,000
償還長期借款	(764,618)	(656,581)
存入保證金增加	58	(3)
租賃本金償還	(39,793)	(28,580)
非控制權益變動		(4,287)
籌資活動之淨現金(流出)流入	(239,337)	35,549
本期現金及約當現金減少數	(35,810)	(12,658)
期初現金及約當現金餘額	199,327	162,939
期末現金及約當現金餘額	\$ <u>163,517</u>	150,281



(請詳閱後附合併財務報告附註) 經理人:廖順慶 國際

-7-1-

會計主管:韓佳憲



僅經核閱,未依一般公認審計準則查核

北基國際股份有限公司及子公司

合併財務報告附註

民國一〇九年及一〇八年第二季

(除另有註明者外,所有金額均以新台幣千元為單位)

一、公司沿革

北基國際股份有限公司(以下稱「本公司」)於民國七十七年十二月十六日奉經濟部核 准設立,註冊地址為新北市板橋區新海路137號。本公司及子公司(以下併稱「合併公 司」)主要從事加油站相關及石油製品零售業。

二、通過財務報告之日期及程序

本合併財務報告已於民國一〇九年八月五日經董事會通過發佈。

三、新發布及修訂準則及解釋之適用

(一)已採用金融監督管理委員會認可之新發布及修訂後準則及解釋之影響
 合併公司自民國一〇九年起全面採用經金融監督管理委員會(以下簡稱金管會)
 認可並於民國一〇九年生效之國際財務報導準則編製合併財務報告。相關新發布、修正及修訂之準則及解釋彙列如下:

國際會計準則

	理事會發布	
新發布/修正/修訂準則及解釋	之生效日	
國際財務報導準則第3號之修正「業務之定義」	2020年1月1日	
國際財務報導準則第9號、國際會計準則第39號及國際財務報導 準則第7號之修正「利率指標變革」	2020年1月1日	
國際會計準則第1號及國際會計準則第8號之修正「重大之定義」	2020年1月1日	
國際財務報導準則第16號之修正「新型冠狀病毒肺炎相關租金 減讓」	2020年6月1日	
a the same can be be made as the back of an annual and an at the state of the state		

合併公司評估適用上述新認可之國際財務報導準則,將不致對合併財務報告造成 重大變動。

(二)金管會尚未認可之新發布及修訂準則及解釋

下表彙列國際會計準則理事會(以下簡稱理事會)已發布及修訂但尚未經金管會 認可之準則及解釋:

	理事會發布
新發布/修正/修訂準則及解釋	之生效日
國際財務報導準則第10號及國際會計準則第28號之修正「投資 者與其關聯企業或合資間之資產出售或投入」	尚待理事會決 定
國際財務報導準則第17號「保險合約」	2023年1月1日

理事會發布

新發布/修正/修訂準則及解釋	之生效日
國際會計準則第1號之修正「將負債分類為流動或非流動」	2023年1月1日
國際會計準則第16號之修正「不動產、廠房及設備—達到預定 使用狀態前之價款」	2022年1月1日
國際會計準則第37號之修正「虧損性合約-履行合約之成本」	2022年1月1日
國際財務報導準則2018-2020週期之年度改善	2022年1月1日
國際財務報導準則第17號之修正「保險合約」	2023年1月1日

對合併公司可能攸關者如下:

發布日	新發布或修訂準則	主要修訂內容
2020.1.23	國際會計準則第1號之修正	修正條文係為提升準則應用之一致
	「將負債分類為流動或非流	性,以協助企業判定不確定清償日之
	動」	債務或其他負債於資產負債表究竟應
		分類為流動(於或可能於一年內到期
		者〕或非流動。
		修正條文亦闡明企業可能以轉換為權 益來清償之債務之分類規定。

合併公司現正持續評估上述準則及解釋對合併公司財務狀況與經營結果之影響, 相關影響待評估完成時予以揭露。

四、重大會計政策之彙總說明

(一)遵循聲明

本合併財務報告係依照證券發行人財務報告編製準則(以下簡稱「編製準則」)及 金管會認可並發布生效之國際會計準則第三十四號「期中財務報導」編製。本合併財 務報告未包括依照金管會認可並發布生效之國際財務報導準則、國際會計準則、解釋 及解釋公告(以下簡稱「金管會認可之國際財務報導準則」)所編製之整份年度合併財 務報告應揭露之全部必要資訊。

除下列所述外,本合併財務報告所採用之重大會計政策與民國一〇八年度合併財 務報告相同,相關資訊請參閱民國一〇八年度合併財務報告附註四。

(二)合併基礎

1.列入合併財務報告之子公司

列入本合併財務報告之子公司包含:

投資公		業務	所	持股權百分	比		
司名稱	子公司名稱	性質	109.6.30	108.12.31	108.6.30	說	明
本公司		加油站	100 %	100 %	100 %	民國一〇四	日年一月
						取得控制樽	ė o
本公司	中華太子加油站股份有限公司	加油站	100 %	100 %	100 %	民國一○四	日年四月
						取得控制權	
本公司	三陸開發股份有限公司	加油站	100 %	100 %	100 %	民國一〇四	日年六月
	(原名:三陸加油站股份有限公司)					取得控制權	É ·

投資公		業務	所	持股權百分	比	_	
司名稱	子公司名稱	性質	109.6.30	108.12.31	108.6.30	説	明
本公司	金獅湖大酒店股份有限公司	飯店業	51 %	51 %	-	民國一〇	八年八月
						取得控制;	權。

註:上開列入合併財務報告之子公司均為非重要子公司,其財務報告未經會計師核閱。 2.未列入合併財務報告之子公司:無。

(三)所得税

合併公司係依國際會計準則公報第三十四號「期中財務報導」第B12段規定衡量 及揭露期中期間之所得稅費用。

所得稅費用係以期中報導期間之稅前淨利乘以管理階層對於全年度預計有效稅率 之最佳估計衡量,並全數認列為當期所得稅費用。

所得稅費用係直接認列於權益項目或其他綜合損益項目者,係就相關資產及負債 於財務報導目的之帳面金額與其課稅基礎之暫時性差異,以預期實現或清償時之適用 稅率予以衡量。

(四)政府補助

合併公司係於可收到與員工薪資、營運資金補貼與防疫旅館相關之政府補助時, 將該未附帶條件之補助認列為其他收益。補償合併公司所發生費用或損失之政府補 助,係依有系統之基礎與相關之費用同期認列於損益。

五、重大會計判斷、估計及假設不確定性之主要來源

管理階層依編製準則及金管會認可之國際會計準則第三十四號「期中財務報導」編製 本合併財務報告時,必須作出判斷、估計及假設,其將對會計政策之採用及資產、負債、 收益及費用之報導金額有所影響。實際結果可能與估計存有差異。

編製合併財務報告時,管理階層於採用合併公司會計政策時所作之重大判斷以及估計 不確定性之主要來源與民國一〇八年度合併財務報告附註五一致。

六、重要會計項目之說明

(一)現金及約當現金

	1	.09.6.30	108.12.31	108.6.30
庫存現金及零用金	\$	12,012	14,280	34,062
支票及活期存款		151,505	185,047	116,219
合併現金流量表所列之現金及約當現金	\$	163,517	<u> 199,327</u>	150,281

合併公司金融資產及負債之信用風險及利率風險揭露請詳附註六(廿二)。

(二)透過其他綜合損益按公允價值衡量之金融資產

		109.6.30	108.12.31	108.6.30
透過其他綜合損益按公允價值衡量之權				
益工具:				
國內非上市(櫃)公司股票—蘭陽能源				
科技股份有限公司	\$	136	136	173
國內非上市(櫃)公司股票—馬力強綠				
能股份有限公司		462	462	466
國內非上市(櫃)公司股票—祥瀧股份				
有限公司	_		2	11
合 計	\$_	<u> </u>	600	650

1.透過其他綜合損益按公允價值衡量之權益工具投資

合併公司持有該等權益工具投資為長期策略性投資且非為交易目的所持有,故 已指定為透過其他綜合損益按公允價值衡量。

合併公司民國一○九年一月一日至六月三十日未處分策略性投資,於該期間累積利益及損失未在權益內作任何移轉。

2.信用風險及市場風險資訊請詳附註六(廿二)。

3.民國一〇九年六月三十日、一〇八年十二月三十一日及六月三十日,合併公司之透過其他綜合損益按公允價值衡量之金融資產未有提供作質押擔保之情形。

(三)應收票據及應收帳款

	1	09.6.30	108.12.31	108.6.30
應收票據	\$	168	328	185
應收帳款		16,678	22,671	33,784
減:備抵損失		<u> </u>	<u> </u>	
	\$	16,846	22,999	33,969

合併公司針對所有應收票據及應收帳款採用簡化作法估計預期信用損失,亦即使 用存續期間預期信用損失衡量,為此衡量目的,該等應收票據及應收帳款係按代表客 戶依據合約條款支付所有到期金額能力之共同信用風險特性予以分組,並已納入前瞻 性之資訊。合併公司應收票據及應收帳款之預期信用損失分析如下:

		109.6.30	
	應收帳款	加權平均預期	備抵存續期間
	帳面金額	信用損失率	預期信用損失
未逾期	\$ 16,508	0%	-
逾期30天以下	338	0%	-
逾期31~60天	-	0%	-
逾期61~90天	-	3.70%	-
逾期91天以上	<u> </u>	100%	
	\$ <u>16,846</u>		
		108.12.31	
	應收帳款	加權平均預期	備抵存續期間
	帳面金額	信用損失率	預期信用損失
未逾期	\$ 22,591	0%	-
逾期30天以下	408	0%	-
逾期31~60天	-	0%	-
逾期61~90天	-	4.17%	-
逾期91天以上	<u> </u>	100%	
	\$ <u>22,999</u>		
		108.6.30	
	應收帳款	加權平均預期	備抵存續期間
	帳面金額	信用损失率	預期信用損失
未逾期	\$ 32,677	0%	-
逾期30天以下	1,292	0%	-
逾期31~60天	-	0%	-
逾期61~90天	-	4.76%	-
逾期91天以上	<u>-</u>	100%	<u> </u>
	\$ <u>33,969</u>		-

合併公司民國一〇九年及一〇八年一月一日至六月三十日之應收票據及應收帳款 之備抵損失並無變動之情形。

民國一〇九年六月三十日、一〇八年十二月三十一日及六月三十日,上述金融資 產均未有提供作為長期借款及融資額度擔保之情形。 (四)存 貨

	_1()9.6.30	108.12.31	108.6.30
買賣業/觀光飯店業:				
高級柴油	\$	26,695	24,536	32,191
無鉛汽油-98		12,872	9,856	12,227
無鉛汽油-95		43,411	48,306	56,984
無鉛汽油-92		25,723	23,501	26,256
副產品及其他		1,329	1,631	1,317
小計		110,030	107,830	128,975
建設業:				
營建用地		<u>346,841</u>	343,308	337,146
	\$	456,871	<u> </u>	466,121

合併公司存貨相關科目本期認列為營業成本明細如下:

	109年	-4月至6月	108年4月至6月	109年1月至6月	108年1月至6月
銷貨成本	\$	716,813	1,132,126	1,727,150	2,159,126
存貨盤盈		(1,136)	(217)	(2,750)	(2,563)
	\$	715,677	1,131,909	1,724,400	2,156,563

民國一〇九年六月三十日、一〇八年十二月三十一日及六月三十日,已作為短期 借款擔保之明細,詳附註八。

合併公司利息資本化之情形如下:

	109年4月至6月	108年4月至6月	109年1月至6月	108年1月至6月
利息資本化	\$ <u>1,083</u>	2,324	2,245	2,324
資本化之利率	1.75%~1.95%	2.00%~2.20%	1.75%~2.20%	2.00%~2.20%

(五)採用權益法之投資

合併公司於報導日採用權益法之投資列示如下:

	109.6.30	108.12.31	108.6.30
關聯企業	\$ <u>203,883</u>	204,702	221,980

1. 關聯企業

合併公司於民國一〇九年四月七日以5,000千元取得揚基有限公司50%之股份,並 因而取得該公司之重大影響力。

		主要營業	ţ	斩有权权益及	
關聯企業	與合併公司間	場所/公司	<u>ز</u>	表決權之比例	
名稱	關係之性質	註冊之國家	109.6.30	108.12.31	108.6.30
北基國際開發實業	主要業務為室內裝潢工	台灣	49 %	49 %	49 %
股份有限公司	程、建材批發、住宅及				
	大樓開發租售業務				
扬基有限公司	主要業務為廣告代銷業	台灣	50 %	-	-

對合併公司具重大性之關聯企業其彙總性財務資訊如下,該等財務資訊已調整 各關聯企業之國際財務報導準則財務報表中所包含之金額,以反映合併公司於取得 關聯企業股權時所作之公允價值調整及就會計政策差異所作之調整。

(1)北基國際開發實業股份有限公司之彙總性財務資訊:

				109.6.30	108.12.31	108.6.30
流動資產			\$	2,691,464	2,265,855	1,734,880
非流動資產				982,761	797,867	867,560
流動負債				(1,003,326)	(742,660)	(1,183,819)
非流動負債				(2,264,915)	(1,903,300)	(965,600)
淨資產			\$	405,984	417,762	453,021
	109年4月	至6月	108	年4月至6月	109年1月至6月	108年1月至6月
营業收入	\$	-		-	-	-
繼續營業單位本期淨損		(5,977)		(7,234)	(11,778)	(16,560)
停業單位稅後(損)益	-	-		-	-	-
其他綜合損益					<u>-</u>	<u> </u>
綜合損益總額	\$	(5,977)		(7,234)	(11,778)	(16,560)
				_	109年1月至6月	108年1月至6月
期初合併公司對關聯企業						
淨資產所享份額				\$	204,702	230,094
本期歸屬於合併公司之綜						
合損益總額					(5,770)	(8,114)
合併公司對關聯企業權益						
之期末帳面金額				\$	198,932	221,980

(2) 揚基有限公司之彙總性財務資訊:

	109.6.30
流動資產	\$ 12,027
非流動資產	686
流動負債	(2,805)
非流動負債	<u>(6</u>)
淨資產	\$ <u>9,902</u>
	109年4月至6月 109年1月至6月
营業收入	\$
繼續營業單位本期淨損	(97) (97)
停業單位稅後(損)益	
其他綜合損益	<u> </u>
綜合損益總額	\$(<u>97</u>)(<u>97</u>)
	109年1月至6月
期初合併公司對關聯企業淨資產所享份額	\$ -
本期取得	5,000
本期歸屬於合併公司之綜合損益總額	(49)
合併公司對關聯企業權益之期末帳面金額	\$ <u>4,951</u>

2.擔 保

民國一〇九年六月三十日、一〇八年十二月三十一日及六月三十日,合併公司 採用權益法之投資未有提供作質押擔保之情形。

3.未經核閱之採用權益法之投資

採用權益法之投資及合併公司對其所享有之損益及其他綜合損益份額,係按未 經會計師核閱之財務報告計算。

(六)聯合營運

合併公司唯一參與之聯合協議,係其與和逸建設股份有限公司所簽署之共同開發 協議書,此聯合協議並非建構為獨立個體,雙方分別負擔開發支出之50%;由和逸建 設股份有限公司為實施者,負責不動產開發之規劃設計、工程發包及進度追蹤等工務 管理事宜。故該聯合協議主要營業場所仍位於合併公司及和逸建設股份有限公司。合 併公司對參與土地開發的聯合協議規定,各方於履行合約時各自使用本身之資產並承 擔本身之負債,銷售產品所產生的收入則由合併公司與和逸建設股份有限公司各按 50%之份額認列。

截至民國一〇九年六月三十日止,本案建照已核發,預計本年第四季動工,未有 相關收入、成本或費用發生。

(七)不動產、廠房及設備

合併公司不動產、廠房及設備之變動明細如下:

成本或認定成本:	土 地	房屋及建築	機器設備	運輸設備	一辦公設備_		<u>總計</u>
民國109年1月1日餘額	\$ 2,707,218	459,944	285,057	7,340	22,587	104,370	3,586,516
增 添	-	2,986	2,972	609	131	3,564	10,262
處 分	-	-	-	(3,058)	(149)	(54)	(3,261)
重分類				<u> </u>	<u> </u>	479	479
民國109年6月30日餘額	\$ <u>2,707,218</u>	462,930	288,029	4,891	22,569	108,359	3,593,996
民國108年1月1日餘額	\$ 2,660,750	404,366	271,122	7,054	21,522	85,716	3,450,530
增 添	46,468	36,821	5,271	-	724	888	90,172
處 分			(2,903)		(92)	(1,015)	(4,010)
民國108年6月30日餘額	\$ <u>2,707,218</u>	441,187	273,490	7,054	22,154	85,589	3,536,692
折舊及減損損失:							
民國109年1月1日餘額	\$-	171,830	212,912	6,395	19,916	69,005	480,058
本年度折舊	-	9,425	9,905	233	616	4,636	24,815
處分	-	-	-	(2,757)	(149)	(54)	(2,960)
重分類	<u> </u>			<u> </u>	<u> </u>	20	20
民國109年6月30日餘額	\$ <u>-</u>	181,255	222,817	3,871	20,383	73,607	501,933
民國108年1月1日餘額	\$ -	154,145	200,238	5,638	18,777	61,288	440,086
本年度折舊	-	8,444	9,842	362	840	4,866	24,354
處 分		<u> </u>	(2,819)		(92)	(866)	(3,777)
民國108年6月30日餘額	\$	162,589	207,261	6,000	19,525	65,288	460,663
帳面金額:							
民國109年1月1日	\$ <u>2,707,218</u>	288,114	72,145	945	2,671	35,365	3,106,458
民國109年6月30日	\$ <u>2,707,218</u>	281,675	65,212	1,020	2,186	34,752	3,092,063
民國108年1月1日	\$ <u>2,660,750</u>	250,221	70,884	1,416	2,745	24,428	3,010,444
民國108年6月30日	\$2,707,218	278,598	66,229	1,054	2,629	20,301	3,076,029

合併公司民國一〇九年六月三十日、一〇八年十二月三十一日及六月三十日,作 為加油站使用之農業用地及其地上物分別計30,371千元、30,479千元及30,587千元,暫 以合併公司指定信託登記予第三人名義為所有權;受託人皆以總價33,250千元辦理土 地設定抵押予本公司。

民國一〇九年六月三十日、一〇八年十二月三十一日及六月三十日,已作為長短 期借款擔保之明細,請詳附註八。

(八)使用權資產

合併公司承租土地、房屋及建築及運輸設備等所認列之使用權資產,其成本及折 舊,其變動明細如下:

	土地及建物	運輸設備	總計
使用權資產成本:			
民國109年1月1日餘額	\$ 975,100	2,649	977,749
增 添	47,337	-	47,337
減 少	(18,276)		(18,276)
民國109年6月30日餘額	\$ <u>1,004,161</u>	2,649	1,006,810
民國108年1月1日餘額	\$-	-	-
追溯適用IFRS16之影響數	304,333	2,649	306,982
增 添	397,669		397,669
民國108年6月30日餘額	\$ <u>702,002</u>	2,649	704,651
使用權資產之累計折舊:			
民國109年1月1日餘額	\$ 96,154	1,667	97,821
本期折舊	60,622	833	61,455
民國109年6月30日餘額	\$ <u>156,776</u>	2,500	159,276
民國108年1月1日餘額	\$ -	-	-
本期折舊	41,003	834	41,837
民國108年6月30日餘額	\$ <u>41,003</u>	834	41,837
帳面金額:			
民國109年1月1日	\$ <u>878,946</u>	982	879,928
民國109年6月30日	\$ <u>847,385</u>	149	847,534
民國108年6月30日	\$ <u>660,999</u>	1,815	662,814

(九)投資性不動產

合併公司投資性不動產之明細如下:

	<u></u> ±	地	房屋及建築	
帳面金額:				
民國109年1月1日	\$	34,332	531	<u> </u>
民國109年6月30日	\$	34,333	287	34,620
民國108年1月1日	\$	34,332	1,024	35,356
民國108年6月30日	\$	34,332	777	35,109

投資性不動產係屬閒置之農業用地計83,125千元,該土地因位於水道治理計劃用 地內,已於民國一〇〇年度規劃為河川用地,然依水利法規定仍屬限制使用用途之土 地。

合併公司之投資性不動產之公允價值與民國一○八年度合併財務報告附註六(十) 所揭露資訊無重大差異。

民國一〇九年六月三十日、一〇八年十二月三十一日及六月三十日,就有跡象顯 示可能發生減損之資產進行評估,已認列累計減損均為48,793千元。

民國一〇九年六月三十日、一〇八年十二月三十一日及六月三十日,合併公司之 投資性不動產均未有提供作質押擔保之情形。

(十)無形資產

	土地及建物				
	商	譽	使_用_權	電腦軟體	總_計_
帳面金額:					
民國109年1月1日	\$	2,016		6,512	8,528
民國109年6月30日	\$	2,016	-	<u>5,317</u>	7,333
民國108年1月1日	\$	2,016	42,556	<u> </u>	52,768
民國108年6月30日	\$	2,016		5,918	7,934

合併公司無形資產於民國一○九年一月一日至六月三十日間均無重大增添、處 分、減損之提列或迴轉之情形,本期攤銷金額請詳附註十二,其他相關資訊請參閱 民國一○八年度合併財務報告附註六(十一)。

合併公司與國道高速公路局簽約取得西螺休息站之土地及建物使用權作為加油 站經營用。使用期間為民國八十八年一月十五日至民國一一〇年五月十四日。該筆 金額已於民國一〇八年一月一日初次適用國際財務報導準則第十六號時轉列使用權 資產。

(十一)其他流動資產及其他非流動資產

合併公司其他流動資產及其他非流動資產明細如下:

	_	109.6.30	108.12.31	108.6.30
其他流動資產				
預付貨款	\$	44,381	49,939	52,700
預付租金		26	90	4
預付費用		6,823	8,277	7,003
用品盤存		2,507	2,620	2,701
其 他	_	16,181	12,332	8,001
	\$_	<u> </u>	73,258	70,409

	1()9.6.30	108.12.31	108.6.30
其他非流動資產				
其他金融資產—非流動	\$	6,000	6,739	6,000
無形資產		7,333	8,528	7,934
其 他		10	10	10
	\$	13,343	15,277	13,944

民國一〇九年六月三十日、一〇八年十二月三十一日及六月三十日,合併公司分 別以其他流動資產及其他非流動資產作為行銷活動履約保證金、借款備償戶及銀行開 立履行加油站經營權保證函之情形,請詳附註八。

(十二)應付短期票券

	1	09.6.30	108.12.31	108.6.30
應付商業本票	\$	90,000	90,000	40,000
減:應付短期票券折價		(33)	(49)	(26)
合 計	\$	<u>89,967</u>	89,951	<u>39,974</u>
合併公司應付短期票券於民國一(〕九年一月	一日至六)	月三十日間均利	無重大發行、

再買回或償還之情形。

(十三)短期借款

	1	109.6.30	108.12.31	108.6.30
無擔保銀行借款	\$		-	170,000
擔保借款		222,500	222,500	222,500
合 計	\$	222,500	222,500	392,500
尚未使用額度	\$	170,000	170,000	
利率區間	1.7	<u>5%~1.95%</u>	2.20%	1.50%~2.20%

合併公司以資產設定抵押供銀行借款之擔保情形請詳附註八。

(十四)長期借款

合併公司長期借款之明細如下:

		109.6.30	108.12.31	108.6.30
無擔保借款	\$	50,000	50,361	52,202
擔保借款		1,217,493	1,416,750	1,212,916
減:一年內到期部分		(173,755)	(218,964)	(243,907)
	\$	1,093,738	1,248,147	1,021,211
尚未使用額度	\$	185,000	160,000	420,000
利率區間	<u>1</u> .	<u>28%~1.65%</u>	1.48%~1.85%	1.40%~1.85%

合併公司以資產設定抵押供銀行借款之擔保情形請詳附註八。

(十五)租賃負債

合併公司租賃負債之帳面金額如下:

	109.6.30		108.12.31	108.6.30
流動	\$	79,495	78,493	58,060
非流動	\$	725,251	754,428	<u> </u>

到期分析請詳附註六(廿二)金融工具。

租賃認列於損益之金額如下:

租賃負債之利息費用	<u>109年</u> \$	<u>4月至6月</u> <u>3,549</u>	<u>108年4月至6月</u> <u>1,857</u>	<u>109年1月至6月</u> 7,055	
轉租使用權資產之收益	\$	538	452	970	901
短期租賃之費用	\$	17	201	28	780

租賃認列於現金流量表之金額如下:

租賃之現金流出總額

109年1	月至6月	108年1月至6月
\$ <u></u>	46,876	32,146

1.土地、房屋及建築之租賃

合併公司民國一○九年六月三十日承租土地、房屋及建築作為加油站及飯店, 租賃期間為一至二十二年,部份租賃包含在租賃期間屆滿時得延長與原合約相同期 間之選擇權。

部份合約之租賃給付取決於當地物價指數之變動,或係依據合併公司所承租店 面於租賃期間內之銷售金額計算。部份合約並約定由合併公司墊付出租人與不動產 相關之稅負及保險支出,該等費用通常係每年發生一次。

部分加油站之租賃合約包含租賃延長或租賃終止之選擇權,該等合約係由各地 區分別管理,因此所約定之個別條款及條件於合併公司內有所不同。該等選擇權僅 合併公司具有可執行之權利,出租人並無此權利。在無法合理確定將行使可選擇之 延長租賃期間之情況下,與選擇權所涵蓋期間之相關給付並不計入租賃負債。

2.其他租賃

合併公司承租機器設備之租賃期間為一年,該等租賃為短期或低價值標的租 賃,合併公司選擇適用豁免認列規定而不認列其相關使用權資產及租賃負債。

(十六)員工福利

確定提撥計畫

合併公司確定提撥退休金辦法下之退休金費用如下,已提撥至勞工保險局:

	109年4	月至6月	108年4月至6月	109年1月至6月	108年1月至6月
营業成本	\$	114	-	248	-
推銷費用		3,185	2,942	6,488	6,153
管理費用		447	349	(5)	1,620
	\$	3,746	3,291	6,731	7,773

(十七)所得稅

1.所得稅費用

合併公司所得稅費用明細如下:

	109年。	4月至6月	108年4月至6月	109年1月至6月	108年1月至6月
當期所得稅費用	\$	9,333	6,899	10,982	14,586
遞延所得稅費用					<u> </u>
所得税費用	\$	9,333	<u> </u>	10,982	14,586

合併公司民國一〇九年及一〇八年一月一日至六月三十日皆無認列於權益或其 他綜合損益之所得稅。

2.本公司營利事業所得稅結算申報已奉稽徵機關核定至民國一〇七年度。

(十八)資本及其他權益

除下列所述外,合併公司於民國一〇九年一月一日至六月三十日間資本及其他權 益無重大變動,相關資訊請參閱民國一〇八年度合併財務報告附註六(二十)。 1.保留盈餘

依本公司章程規定,每年總決算如有盈餘,除彌補歷年虧損及依法繳納稅捐 外,應先提列百分之十為法定盈餘公積,並得視業務需要或法令規定提列特別盈餘 公積,如當有盈餘由董事會擬定提請股東會決議分配之。

本公司股利政策,係配合目前及未來之發展計畫、考量投資環境、資金需求及 國內外競爭狀況,並兼顧股東利益等因素,每年就可供分配盈餘提撥不低於百分之 五十分配股東股息紅利,分配股東股息紅利時,得以現金或股票方式為之,其中現 金股利不低於股利總額之百分之二十。

(1)盈餘分配

本公司分別於民國一〇九年六月九日經股東常會決議民國一〇八年盈餘分配 案及民國一〇八年六月十八日經股東常會決議民國一〇七年盈餘分配案,有關分 派予業主股利之金額如下:

		108年	度			107年度		
	配股率(〔元〕_	金	額	配股	率(元)	金	額
分派予普通股業主之股利:								
現金	\$	0.20		<u>38,367</u>		0.20		38,367
2.其他權益(稅後淨額)								
						透過	其他	綜合
						損益	按公	允價
						值徯	量之	金融
						資產:	未實玥	見損益
民國109年1月1日餘額						\$		(1,610)
透過其他綜合損益按公允價	值投資衡	量之金	全融資	產未實現	現損失			(2)
民國109年6月30日餘額						\$		<u>(1,612</u>)
民國108年1月1日						\$		(1,510)
透過其他綜合損益按公允價	值投資衡	量之金	融資	產未實現	見損失			(50)
民國108年6月30日餘額						\$		(1,560)

(十九)每股盈餘

本公司基本每股盈餘及稀釋每股盈餘之計算如下:

基本每股盈餘

109年4月至6月 108年4月至6月 109年1月至6月 108年1月至6月

歸屬於本公司普通股權益持有人之				
淨利	\$ 43,555	21,848	41,145	46,141
普通股加權平均流通在外股數	 191,833	191,833	191,833	191,833
基本每股盈餘(元)	\$ 0.23	0.11	0.21	0.24
稀釋每股盈餘				
歸屬於本公司之本期淨利	\$ 43,555	21,848	41,145	46,141
具稀釋作用之潛在普通股之影響	 			<u> </u>
歸屬於本公司普通股權益持有人之				
淨利(調整稀釋性潛在普通股影響				
數後)	\$ 43,555	21,848	41,145	46,141

	109年4月至6月	108年4月至6月	109年1月至6月	108年1月至6月
普通股加權平均流通在外股數	191,833	191,833	191,833	191,833
具稀釋作用之潛在普通股之影響				
員工股票酬勞之影響	31	17	55	96
普通股加權平均流通在外股數(調整				
稀釋性潛在普通股影響數後)	<u> </u>	191,850	191,888	191,929
稀釋每股盈餘(元)	\$ <u>0.23</u>	0.11	0.21	0.24
(二十)客户合約之收入				
1.收入之細分				
	109年4月至6月	108年4月至6月	109年1月至6月	108年1月至6月
主要地區市場:				
臺灣	\$ <u>923,406</u>	1,297,960	2,088,597	2,505,860
主要產品:				
油品	\$ 893,672	1,276,829	2,024,242	2,456,831
其他	29,734	21,131	64,355	49,029
合 計	\$ <u>923,406</u>	1,297,960	2,088,597	2,505,860
2.合約餘額				
		109.6.30	108.12.31	108.6.30
應收帳款		\$ 16,678	22,671	33,784
減:備抵損失		<u> </u>		

應收帳款及其減損揭露請詳附註六(三)。

合 計

合併公司導入一項顧客忠誠計畫,藉以刺激油品之銷售。當顧客購買油類產品,合併公司會給與點數,該點數可用以兌換廣告贈品。

\$_

<u>16,678</u> <u>22,671</u>

33,784

合併公司於民國一〇九年六月三十日、一〇八年十二月三十一日及六月三十日 之之遞延收入分別為8,024千元、7,284千元及8,066千元,帳列「其他流動負債」項 下,該金額為依產品及獎勵點數之相對單獨售價為基礎分攤至獎勵點數之部分。 (廿一)員工及董事、監察人酬勞

依本公司章程規定,年度如有獲利,應提撥1%為員工酬勞及不高於3%為董監酬勞。但公司尚有累積虧損時,應預先保留彌補數額。前項員工酬勞發給股票或現金之對象,包括符合一定條件之從屬公司員工。

本公司民國一〇九年及一〇八年四月一日至六月三十日及一〇九年一月一日至六 月三十日估列之員工及董事、監察人酬勞如下:

	1(19年4月至6月	108年4月至6月	109年1月至6月	108年1月至6月
員工酬勞	\$	533	292	533	618
董事及監察人酬勞	_	1,600	877	1,600	1,855
	\$_	2,133	1,169	2,133	2,473

員工及董事監察人酬勞係以本公司該段期間之稅前淨利扣除員工及董事、監察人 酬勞前之金額乘上本公司章程擬訂定之員工酬勞及董事及監察人酬勞分派成數為估計 基礎,並列報為該段期間之營業成本或營業費用。若次年度實際分派金額與估列數有 差異時,則依會計估計變動處理,並將該差異認列為次前度損益。如董事會決議採股 票發放員工酬勞,股票酬勞之股數計算基礎係依據董事會決議前一日之普通股收盤價 計算。

本公司民國一〇八年及一〇七年度員工酬勞提列金額分別為823千元及995千元, 董事、監察人酬勞提列金額分別為2,470千元及2,986千元,與實際分派情形並無差 異,相關資訊可至公開資訊觀測站查詢。

(廿二)金融工具

除下列所述外,合併公司金融工具之公允價值及因金融工具而暴露於信用風險、 流動性風險及市場風險之情形無重大變動,相關資訊請參閱民國一〇八年度合併財務 報告附註六(廿四)。

1.流動性風險

下表為金融負債之合約到期日,包含估計利息之影響。

109年6月30日	_帳面金額_	合 約 現金流量	一年 以內	超過一 年以上
非衍生金融負債				
短期借款	\$ 222,500	232,314	4,092	228,222
應付短期票券	89,967	90,000	90,000	-
應付票據及帳款	268,618	268,618	268,618	-
其他應付款	106,123	106,123	106,123	-
長期借款(含一年內到期)	1,267,493	1,306,532	191,511	1,115,021
租賃負債	804,746	901,002	92,743	808,259
	\$ <u>2,759,447</u>	2,904,589	753,087	2,151,502

108年12月31日	帳面金額	合 約 現金流量	一年 以內	超過一 年以上
非衍生金融負債				
短期借款	\$ 222,500	235,995	4,661	231,334
應付短期票券	89,951	90,000	90,000	-
應付票據及帳款	147,167	147,167	147,167	-
其他應付款	78,569	78,569	78,569	-
長期借款(含一年內到期)	1,467,111	1,519,796	241,258	1,278,538
租賃負債	832,921	936,332	92,237	844,095
	\$ <u>2,838,219</u>	3,007,859	653,892	2,353,967
108年6月30日				
非衍生金融負債				
短期借款	\$ 392,500	408,625	174,946	233,679
應付短期票券	39,974	40,000	40,000	-
應付票據及帳款	222,497	222,497	222,497	-
其他應付款	120,708	120,708	120,708	-
長期借款(含一年內到期)	1,265,118	1,298,753	262,526	1,036,227
租賃負債	573,349	633,248	58,060	575,188
	\$ <u>2,614,146</u>	2,723,831	878,737	1,845,094

合併公司並不預期到期日分析之現金流量發生時點會顯著提早,或實際金額會 有顯著不同。

2.公允價值資訊

(1)金融工具之種類及公允價值

合併公司透過其他綜合損益按公允價值衡量之金融資產係以重複性為基礎按 公允價值衡量。各種類金融資產及負債之帳面價值及公允價值列示如下:

			109.6.30		
	· · · · ·		公允	價值	
透過其他綜合損益按公允價值 衡量之金融資產	<u>帳面金額</u>	第一級	第二級	第三級	合 計
按公允價值衡量之無公開報 價權益工具	\$ <u>598</u>			598	598
			108.12.31		
			公允	<u>價</u> 值	
透過其他綜合損益按公允價值	帳面金額	_ 第一級		第三級	合計
衡量之金融資產					
按公允價值衡量之無公開報					
價權益工具	\$ <u>600</u>			<u> </u>	600

			108.6.30			
			公允	價值		
	帳面金額	第一級	第二級	第三級	合計	
透過其他綜合損益按公允價值					· · · ·	_
衡量之金融資產						
按公允價值衡量之無公開報						
價權益工具	\$ <u>650</u>	-		650	6	<u>50</u>

(2)按公允價值衡量之金融工具之公允價值評價技術

A.非衍生金融工具

金融工具之公允價值係以評價技術或參考交易對手報價取得。透過評價技術所取得之公允價值可參照其他實質上條件及特性相似之金融工具之現時公允 價值、現金流量折現法或以其他評價技術,包括以合併報導日可取得之市場資 訊運用模型計算而得(例如櫃買中心參考殖利率曲線、Reuters商業本票利率平 均報價)。

合併公司持有之金融工具如屬無活絡市場者,其公允價值依類別及屬性列示如下:

 ・無公開報價之權益工具:係使用市場可比公司法估算公允價值,其主要假設 係以被投資者之估計稅前息前折舊攤銷前盈餘及可比上市(櫃)公司市場報 價所推導之盈餘乘數為基礎衡量。該估計數已調整該權益證券缺乏市場流通 性之折價影響。

(3)第三等級之變動明細表

	透過其伯	也綜合損益
	按公允	價值衡量
		賈之權益工具
民國109年1月1日	\$	600
總利益或損失		
認列於損益		-
認列於其他綜合損益	. <u> </u>	(2)
民國109年6月30日	\$	<u> </u>
民國108年1月1日	\$	700
總利益或損失		
認列於損益		-
認列於其他綜合損益		(50)
民國108年6月30日	\$	650

上述總利益或損失,係列報於「透過其他綜合損益按公允價值衡量之金融資 產未實現評價利益(損失)」。其中與民國一〇九年及一〇八年六月三十日仍持有 之資產相關者如下:

	109年4月至	6月 108年	4月至6月	109年1月至6月	108年1月至6月
總利益或損失					
認列於其他綜合損益(列報 於「透過其他綜合損益 按公允價值衡量之金融 資產未實現評價利益(損 失)」)	\$	(2)	-	(2)	(50)

(4)重大不可觀察輸入值(第三等級)之公允價值衡量之量化資訊 合併公司公允價值衡量歸類為第三等級主要為透過其他綜合損益按公允價值 衡量之金融資產一權益證券投資。

合併公司多數公允價值歸類為第三等級僅具單一重大不可觀察輸入值,僅無 活絡市場之權益工具投資具有複數重大不可觀察輸入值。無活絡市場之權益工具 投資之重大不可觀察輸入值因彼此獨立,故不存在相互關聯性。

重大不可觀察輸入值之量化資訊列表如下:

重大不可觀察

		重大不可	輸入值與公允
項目	評價技術	觀察輸入值	價值關係
項目 透其他綜合損 益按公允價值衡 量之金融資產— 無活絡市場之權 益工具投資	評價技術 市場法(可類比 上市上櫃公司 法)/資產法		
		 ・少數股權折價 (109.6.30、108.12.31 及108.6.30皆為25%) 	

(廿三)財務風險管理

合併公司財務風險管理目標及政策與民國一○八年度合併財務報告附註六(廿五) 所揭露者無重大變動。

(廿四)資本管理

合併公司資本管理目標、政策及程序與民國一○八年度合併財務報告所揭露者一致;另作為資本管理之項目之彙總量化資料與民國一○八年度合併財務報告所揭露者 亦無重大變動。相關資訊請參閱民國一○八年度合併財務報告附註六(廿六)。 (廿五)非現金交易之投資及籌資活動

合併公司於民國一〇九年度及一〇八年度之非現金交易投資及籌資活動如下: 1.以租賃方式取得使用權資產,請詳附註六(八)。

2.來自籌資活動之負債之調節如下表:

					非現金之變動	b	
						公允價	值
		109.1.1	現金流量	新	增	變	<u>動 109.6.30</u>
應付短期票券	\$	89,951	16	· -	-	-	89,967
長期借款		1,467,111	(199,618)	-	-	-	1,267,493
短期借款		222,500	-	-	-	-	222,500
租賃負債	_	832,921	(39,793)	11,	618 -		804,746
來自籌資活動之							
負債總額	\$_	2,612,483	(239,395)	11,	618		2,384,706
					非現金之變動	<i>b</i>	
						公允價	
		108.1.1	現金流量	新	増 匯率變動	變	動 108.6.30
應付短期票券	\$	39,974	-	-	-	-	39,974
長期借款		1,336,699	(71,581)	-	-	-	1,265,118
短期借款		252,500	140,000	-	-	-	392,500
租賃負債	_	235,029	(28,580)	366,	900		573,349
もんダズンチン							
來自籌資活動之 負債總額	£	1,864,202	39,839	366.	000		2,270,941

七、關係人交易

(一)關係人名稱及關係

於本合併財務報告之涵蓋期間內與合併公司有交易之關係人如下:

關係人名稱	與合併公司之關係
北基國際開發實業股份有限公司	關聯企業
揚基股份有限公司	關聯企業
高雄汽車客運股份有限公司	合併公司之其他關係人
府城汽車客運股份有限公司	合併公司之其他關係人
普悠瑪客運股份有限公司	合併公司之其他關係人
三嘉營造股份有限公司	合併公司之其他關係人
嘉義汽車客運股份有限公司	合併公司之其他關係人
和逸建設股份有限公司	合併公司之其他關係人
乖乖股份有限公司	合併公司之其他關係人
港隆投資有限公司	合併公司之其他關係人

(二)與關係人之間之重大交易事項

1.營業收入及應收關係人款項

合併公司對關係人之重大銷售金額如下:

	<u>109年4月至6月</u>	108年4月至6月	109年1月至6月	108年1月至6月
其他關係人	\$ <u>756</u>	5,349	2,054	9,210

合併公司銷售予其他關係人之銷貨條件則與一般銷售價格無顯著不同。其收款 期限均為一至二個月,一般銷貨係當月收款。關係人間之應收款項皆有提供本票作 為擔保品。

2.應收關係人款項

合併公司應收關係人款項明細如下:

帳列項目	關係人類別	109	9.6.30	108.12.31	108.6.30
應收帳款	其他關係人	\$	302	1,029	2,895
其他流動資產	其他關係人		17	34	34
合 計		\$	319	1,063	2,929

3. 預收關係人款項

合併公司預收關係人款項明細如下:

帳列項目	關係人類別	性 質	109.6.30	108.12.31	108.6.30
其他流動負債	其他關係人	預收款	\$15,544	17,691	15,196

合併公司於民國一〇八年七月與其他關係人簽署車隊卡加油代購合約,在車隊 卡加值額度內,由其他關係人持車隊卡至雙方協議地點加油,並按加油當時各該加 油站所定零售價扣減車隊卡儲存金額。民國一〇九年四月一日至六月三十日及一月 一日至六月三十日產生什項收入分別為647千元及1,230千元,帳列營業外收入項 下。

合併公司於民國一〇七年七月與其他關係人簽署商務卡加油買賣合約,在商務 卡加值額度內,由其他關係人持商務卡至雙方協議地點加油,並按加油當時各該加 油站所定零售價扣減商務卡儲存金額。民國一〇九年及一〇八年四月一日至六月三 十日及一月一日至六月三十日,產生什項收入分別為423千元、667千元、808千元 及1,273千元,帳列營業外收入項下。

4.其他關係人交易

合併公司其他關係人交易款項明細如下:

帳列項目	關係人類別	109	.6.30	108.12.31	108.6.30
什項收入	其他關係人		49	195	98
其他費用	其他關係人	\$	20	-	
存出保證金	其他關係人	\$	1,120	1,000	1,000

5.租 賃

(1)出租人

其他關係人 <u>109年4月至6月</u> <u>108年4月至6月</u> <u>109年1月至6月</u> <u>108年1月至6月</u> <u>108年1月至6月</u> <u>29</u> <u>29</u> 截至民國一〇九年、一〇八年十二月三十一日及六月三十日止,上列租金收 入款項皆已收訖。

(2)承租人

合併公司民國一〇八年一月向其他關係人承租高雄市路竹區土地並參考鄰近 地區租金行情簽訂十五年期租賃合約,合約總價值為34,200千元(含稅)。民國一 〇九年四月一日至六月三十日及一月一日至六月三十日分別認列利息費用112千 元、201千元、226千元及120千元,截至民國一〇九年六月三十日、一〇八年十二 月三十一日及六月三十日止之租賃負債餘額分別為25,535千元、26,264千元及 26,106千元。

合併公司民國一〇六年十一月向其他關係人承租高旗站並參考鄰近地區租金 行情簽訂十五年期租賃合約,合約總價為54,000千元(含稅)。民國一〇九年四月 一日至六月三十日及一月一日至六月三十日分別認列利息費用168千元、180千 元、338千元及362千元,截至民國一〇九年六月三十日、一〇八年十二月三十一 日及六月三十日止之租賃負債餘額分別為38,032千元、39,408千元及39,572千元。

合併公司民國一○九年六月向其他關係人承租南港停車場並參考鄰近地區租 金行情簽訂二年期租賃合約,合約總價為1,512千元(含稅)。截至民國一○九年六 月三十日止之租賃負債餘額分別為1,356千元。

6.其 他

合併公司與其他關係人簽訂土地共同開發協議書,請詳附註九(四)。截至民國 一〇九年六月三十日止,合併公司依約尚無需支付委建管理費。

(三)主要管理階層人員交易

主要管理階層人員報酬包括:

	_109年	4月至6月	108年4月至6月	109年1月至6月	108年1月至6月
短期員工福利	\$	3,160	5,681	6,676	6,190
退職後福利			61	131	108
合 計	\$	3,244	5,742	<u>6,807</u>	6,298

八、質押之資產

合併公司提供質押擔保之資產帳面價值明細如下:

資產名稱	質押擔保標的		109.6.30	108.12.31	108.6.30
不動產、廠房及設備	購油履約保證金及長短期借款	\$	2,461,921	2,467,780	2,472,492
存貨-營建用地	短期借款		318,334	318,334	334,222
其他非流動資產	銀行開立履行國道高速公路局加				
	油站經營權保證函之保證金		6,000	6,000	6,000
其他非流動資產	長期借款		-	739	-
其他流動資產	行銷活動履約保證金	_	300	300	300
		\$_	2,786,555	2,793,153	2,813,014

九、重大或有負債及未認列之合約承諾

(一)合併公司未認列之合約承諾如下:

	109.6.30	108.12.31	108.6.30
取得存貨(營建用地)	\$ <u>11,335</u>	8,953	8,419
取得不動產、廠房及設備	\$ <u>27,772</u>	15,842	37,827

- (二)民國一〇九年六月三十日、一〇八年十二月三十一日及六月三十日,因承租加油站等 而已開立尚未兌現之應付票據金額分別為59,197千元、50,271千元及50,705千元。
- (三)民國一〇九年六月三十日、一〇八年十二月三十一日及六月三十日,由銀行擔保履約 保證金金額分別為335,000千元、285,000千元及300,000千元。合併公司已提供固定資 產作為應付購油款及長短期借款之擔保品,請詳附註八。
- (四)合併公司與其他關係人簽訂共同開發協議書,由其他關係人為實施者,分別負擔不動 產開發支出之50%,相關說明請詳附註六(六);另,雙方約定由其他關係人負責不動 產開發之規劃設計、工程發包、進度追蹤等工務管理事宜,合併公司依雙方議定之預 定總銷售金額的3%為委建管理費,按合資比例分擔,並依約定進度支付。

(五)合併公司因業務需求提供背書保證金額如下:

	109.6.30	108.12.31	108.6.30
子公司	\$ <u>50,000</u>	50,000	50,000
其他關係人	\$ <u>123,500</u>		

十、重大之災害損失:無。

十一、重大之期後事項:無。

十二、其 他

員工福利、折舊及攤銷費用功能別彙總如下:

功能別	109年4月至6月			108年4月至6月		
性質別	屬於營業 成 本 者	屬於營業 費 用 者	合 計	屬於營業 成 本 者	屬於營業 費 用 者	合計
員工福利費用						
薪資費用	1,788	66,773	68,561	-	59,316	59,316
勞健保費用	228	7,496	7,724	-	7,091	7,091
退休金費用	114	3,632	3,746	-	3,291	3,291
董事酬金	-	2,246	2,246	-	4,196	4,196
其他員工福利費用	-	1,996	1,996	-	2,048	2,048
折舊費用	3,582	39,605	43,187	-	35,918	35,918
攤銷費用	-	459	459	-	2,203	2,203

功能別	10	9年1月至6月]	108年1月至6月				
性質別	屬於營業 成 本 者	屬於營業 費 用 者	合 計	屬於營業 成 本 者	屬於營業 費 用 者	合 計		
員工福利費用								
薪資費用	4,040	136,403	140,443	-	122,987	122,987		
勞健保費用	490	14,329	14,819	-	15,065	15,065		
退休金費用	248	6,483	6,731	-	7,773	7,773		
董事酬金	-	3,102	3,102	-	5,829	5,829		
其他員工福利費用	-	4,032	4,032	-	4,026	4,026		
折舊費用	7,160	79,354	86,514	-	66,437	66,437		
攤銷費用	-	923	923	-	2,465	2,465		

十三、附註揭露事項

(一)重大交易事項相關資訊

民國一〇九年一月一日至六月三十日合併公司依編製準則之規定,應再揭露之重 大交易事項相關訊如下:

1.資金貸與他人:無。

2.為他人背書保證:

編號	背書保	被背書保護	赶對泉	對單一企	本期最高	期末背	實際動	以財產擔	累計背書保證金	背書保	屬母公司	屬子公司	屬對大陸
(註1)	證者公 司名稱	公司名稱	關係 (註2)	業背書保 證 限 額 (註3)	背書保證 餘 額	書保證 餘 額	支金額	保之背書 保證金額	額佔最近期财務 報表淨值之比率	证最高限 額	對子公司背 書保證	對母公司背 書保證	地區背書保 證
0		北極星能源 股份有限公 司	2	436,063	50,000	50,000	-	-	2.29 %	872,126	Y	N	N
0		和逸建設股 份有限公司	5	436,063	123,500	123,500	123,500	-	5.66 %	872,126	N	N	N

註1:編號之填寫方法如下:

1.本公司填 0。

2.被投資公司按公司別由阿拉伯數字1開始依序編號。

註2:背書保證者與被背書保證對象之關係有下列7種,標示種類即可:

1.有業務住來之公司。

2.公司直接及間接持有表決權之股份超過百分之五十之公司。

3.直接及間接對公司持有表決權之股份超過百分之五十之公司。

4.公司直接及間接持有表決權股份達百分之九十以上之公司間。

- 5.基於承攬工程需要之同業間或共同起造人間依合約規定互保之公司。
- 6.因共同投資關係由全體出資股東依其持股比率對其背書保證之公司。
- 7.同業間依消費者保護法規範從事預售屋銷售合約之履約保證連帶擔保。
- 註3:本公司對外背書保證總額以不超過本公司當期淨值之百分之四十為限,對單一企業背書保證 之金額則以不超過本公司當期淨值之百分之二十為限。本公司及子公司整體得對外背書保證 總額以不超過本公司當期淨值之百分之四十五為限,對單一企業背書保證之金額則以不超過 本公司當期淨值之百分之二十五為限。當期淨值以最近期財務報表所載為準。

3.期末持有有價證券情形(不包含投資子公司、關聯企業及合資權益部分):

單位:千股

持有之	有價證券	與有價證券					末	-		
公司	種類及名稱	發行人之關係	帳列科目	股	數	帳面金額	持股比率	公允價值	備	雄
	股票		透過其他綜合損益按公允價值衡		11	136	0.05 %	136		
4441	蘭陽能源科技股份有限公司		这些天他标告俱显被公儿俱值换 量之金融資產			150	0.05 /6	150		
本公司	股票		透過其他綜合損益按公允價值衡		41	462	5.50 %	462		
	馬力強綠能股份有限公司		量之金融資產							
本公司	股票		透過其他綜合損益按公允價值衡		5	-	0.06 %	-		
	祥瀧股份有限公司		量之金融資產							

4.累積買進或賣出同一有價證券之金額達新台幣三億元或實收資本額百分之二十以上:無。

5.取得不動產之金額達新台幣三億元或實收資本額百分之二十以上:無。

6.處分不動產之金額達新台幣三億元或實收資本額百分之二十以上:無。

7.與關係人進、銷貨之金額達新台幣一億元或實收資本額百分之二十以上者:無。

8.應收關係人款項達新台幣一億元或實收資本額百分之二十以上:無。

9.從事衍生性商品工具交易:無。

10.母子公司間業務關係及重要交易往來情形:無。

民國一○九年一月一日至六月三十日合併公司之轉投資事業資訊如下:

單位:千股

投資	公司	被投資公	公司	所在	主要營	原始投	資金額		期末持有		被投資公司	本期認列之	備註
名	稱	名	稱	地區	業項目	本期期末	去年年底	股數	比率	帳面金額	本期损益	投資損益	(註)
本公司		北極星能源) 限公司	股份有	1- ·	1. 加油站2. 石油製品 零售業	93,465	93,465	7,000	100.00 %	85,260	3,704	1,336	子公司
本公司	-	北基國際開 股份有限公		台灣	不動產買賣業等	245,000	245,000	24,500	49.00 %	198,932	(11,778)	(5,770)	關聯企業
本公司		中華太子加; 份有限公司	油站股	- •	1.加油站2.石油製品 零售業	115,393	115,393	10,000	100.00 %	93,487	(10,849)	(10,722)	子公司
本公司		三陸開發股(公司(原:三) 站股份有限。	陸加油		1. 加油站2. 石油製品 零售業	18,400	18,400	2,000	100.00 %	10,979	(1,141)	(1,129)	子公司
本公司]	金獅湖大酒, 有限公司		台灣	飯店業	25,500	25,500	2,550	51.00 %	15,881	(7,578)	(3,865)	子公司
本公司]	扬基有限公	ð] -	台灣	廣告代銷業	5,000	-	500	50.00 %	4,951	(97)	(49)	關聯企業

註:除北基國際開發實業股份有限公司及揚基有限公司外,上述交易於編製合併財務報告時,業 已沖銷。

(三)大陸投資資訊:無。

(四)主要股東資訊:

單位:股

主要股東名稱	股份	持有股數	持股比例
高雄汽車客運股份有限公司		43,409,000	22.62 %
鍾嘉村		20,680,000	10.78 %
東正投資顧問股份有限公司		18,862,170	9.83 %
三嘉營造股份有限公司		18,338,000	9.55 %
台亞石油股份有限公司		10,000,000	5.21 %

- 註:(1)本表主要股東資訊係由集保公司以每季底最後一個營業日,計算股東持有 公司已完成無實體登錄交付(含庫藏股)之普通股及特別股合計達百分之五 以上資料。至於公司財務報告所記載股本與公司實際已完成無實體登錄交 付股數,可能因編製計算基礎不同或有差異。
 - (2)上開資料如屬股東將持股交付信託,係以受託人開立信託專戶之委託人個別分戶揭示。至於股東依據證券交易法令辦理持股超過百分之十之內部人股權申報,其持股包括本人持股加計其交付信託且對信託財產具有運用決定權股份等,有關內部人股權申報資料請參閱公開資訊觀測站。

⁽二)轉投資事業相關資訊(不包含大陸被投資公司):

十四、部門資訊

合併公司營運部門資訊及調節如下:

		10	19年4月至6月						
	油品銷售	餐旅服務		調整					
收 入:	部 門	部門	其 他	及銷除	<u>合計</u>				
來自外部客戶收入	\$ 918,029	5,377	_	_	923,406				
部門間收入			_	-	-				
收入總計	\$918,029	5,377			923,406				
應報導部門損益	\$ <u>56,149</u>	(2,568)	(810)	(1,141)	51,630				
)8年4月至6月						
	油品銷售 部 門	餐旅服務 部 門	其 他	調 整 及銷除	合計				
收 入:									
來自外部客戶收入	\$ 1,297,960	-	-	-	1,297,960				
部門間收入	9	-		<u>(9</u>)					
收入總計	\$ <u>1,297,969</u>	-	-	<u>(9)</u>	1,297,960				
應報導部門損益	\$ <u>29,869</u>	-	-	(1,078)	28,791				
	109年1月至6月								
	油品銷售	餐旅服務	甘小	調 整					
收 入:	部 門	部 門	其 他	及銷除	<u> </u>				
來自外部客戶收入	\$ 2,077,312	11,285	-	-	2,088,597				
部門間收入	8			(0)					
· · · · · · · ·	0	-		(8)					
收入總計	\$ <u>2,077,320</u>			(8)	- 2,088,597				
		<u>11,285</u> <u>(7,578</u>)							
收入總計	\$	(7,578)	 (1,227) 08年1月至6月	<u>(8)</u> (2,279)	2,088,597				
收入總計	\$ <u>2,077,320</u> \$ <u>59,498</u> 油品銷售	<u>(7,578</u>) <u>1(</u> 餐旅服務	08年1月至6月	(8) (2,279) 調 整	<u>2,088,597</u> <u>48,414</u>				
收入總計	\$ <u>2,077,320</u> \$ <u>59,498</u>	<u>(7,578</u>)	·	<u>(8)</u> (2,279)	2,088,597				
收入總計 應報導部門損益	\$ <u>2,077,320</u> \$ <u>59,498</u> 油品銷售	<u>(7,578</u>) <u>1(</u> 餐旅服務	08年1月至6月	(8) (2,279) 調 整	<u>2,088,597</u> <u>48,414</u>				
收入總計 應報導部門損益 收 入:	\$ <u>2,077,320</u> \$ <u>59,498</u> 油品銷售 部門	<u>(7,578</u>) <u>1(</u> 餐旅服務	08年1月至6月	(8) (2,279) 調 整	<u>2,088,597</u> <u>48,414</u> 合 計				
收入總計 應報導部門損益 收 入: 來自外部客戶收入	\$ <u>2,077,320</u> \$ <u>59,498</u>	<u>(7,578</u>) <u>1(</u> 餐旅服務	08年1月至6月	(8) [2,279]] 調 整 及銷除	<u>2,088,597</u> <u>48,414</u> 合 計				

民國一〇九年及一〇八年四月一日至六月三十日及一〇九年及一〇八年一月一日至六 月三十日應報導部門損益應銷除部門間淨利分別為0千元、9千元、8千元及17千元,且應 報導部門損益不包括採用權益法之投資所享有之(損失)利益份額分別為(4,090)千元、 (4,494)千元、(14,380)千元及(907)千元。